


# MANUAL DA DISCIPLINA EAD



# SOBRE O MANUAL



Caros(as) Estudantes,

A Coordenação da Educação a Distância da Unieuro, criou este manual afim de explicar a organização das Disciplinas EAD cursadas no Ambiente Virtual de Aprendizagem – AVA.

Qualquer dúvida estamos à disposição!



# DISCIPLINAS POR BLOCOS

## AS DISCIPLINAS EM EAD SÃO DIVIDAS EM 2 BLOCOS POR SEMESTRE

A divisão de disciplinas nos blocos e a escolha de professores (as) para ministrar a disciplina é realizado pelos Coordenadores de curso. No ato da matrícula observe em qual bloco a disciplina se localiza. Na data especificada no calendário a disciplina irá aparecer na plataforma para você.

Caso após uma semana do início do bloco da disciplina em que se matriculou não aparecer no seus cursos no AVA procure a Coordenação da EAD o mais breve possível.





# ACESSANDO O AVA

Para acessar o seu Login no AVA pela primeira vez basta digitar o CPF no campo Identificação do Usuário e na senha.

A login form for UNIEURO. It features the UNIEURO logo at the top. Below the logo are two input fields: "Identificação de usuário" and "Senha". A blue button labeled "Acessar" is positioned below the fields. At the bottom, there is a link "Perdeu a senha?" and a language selector "Português - Brasil (pt\_br)". A small link for "Aviso de Cookies" is also present.




# DIFERENÇA DAS DISCIPLINAS NO AVA

Ao acessar sua página de cursos no AVA, verá que terá as disciplinas do presencial no qual está matriculado e do EAD também.

Para diferenciar as duas modalidades observe o seguinte:

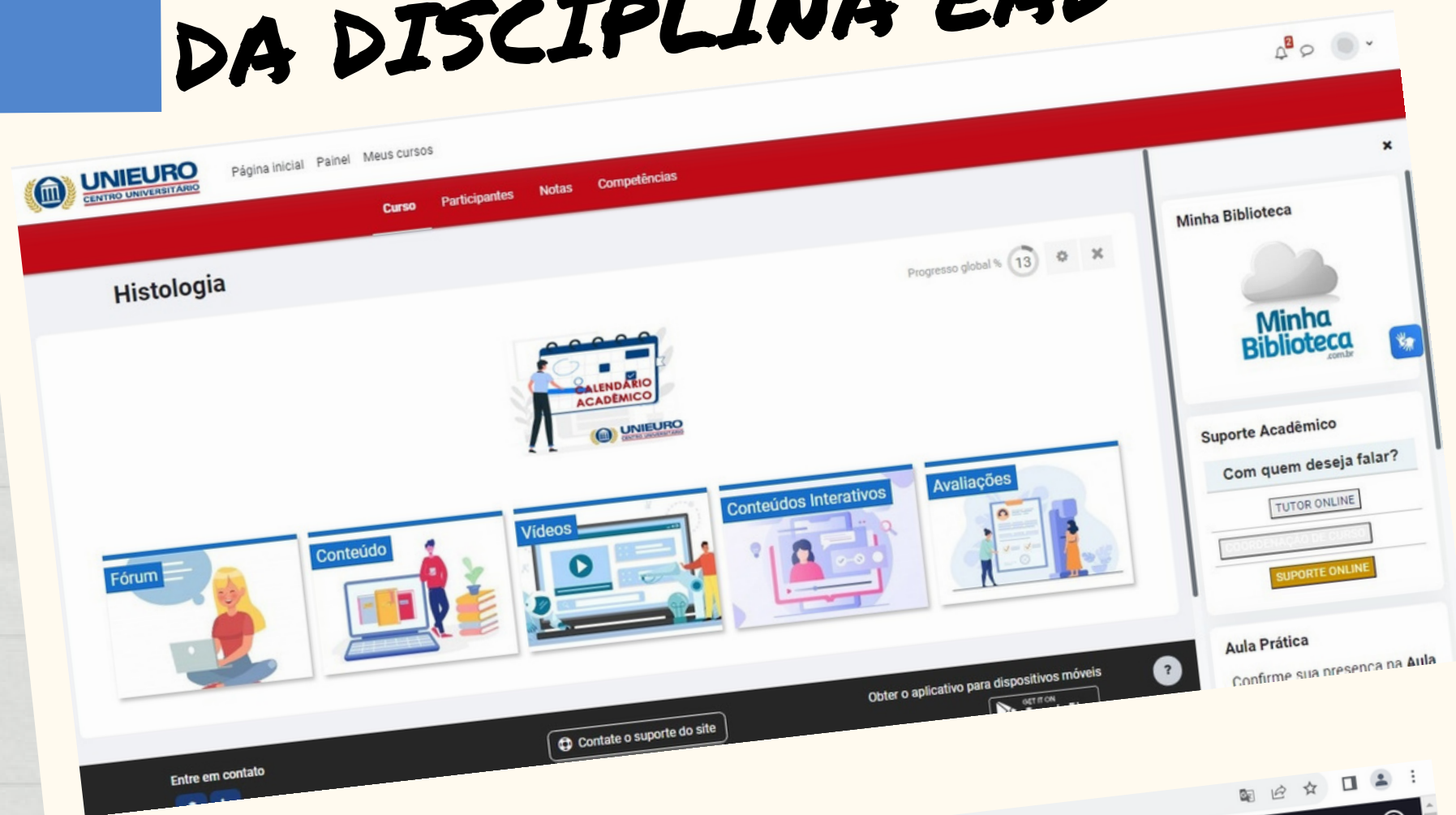
- Disciplinas do Presencial- Contém uma série de números, que indica o número da turma, ANTES do nome da disciplina.
- Disciplinas EAD - Contém APENAS o nome da Disciplina que irá ser cursada.

Veja o exemplo ao lado: A primeira imagem é uma disciplina presencial e a segunda uma disciplina EAD.





# O QUE VAI TER NA PÁGINA DA DISCIPLINA EAD



Participantes – Possibilidade de ver o professor da disciplina e outros alunos inscritos.

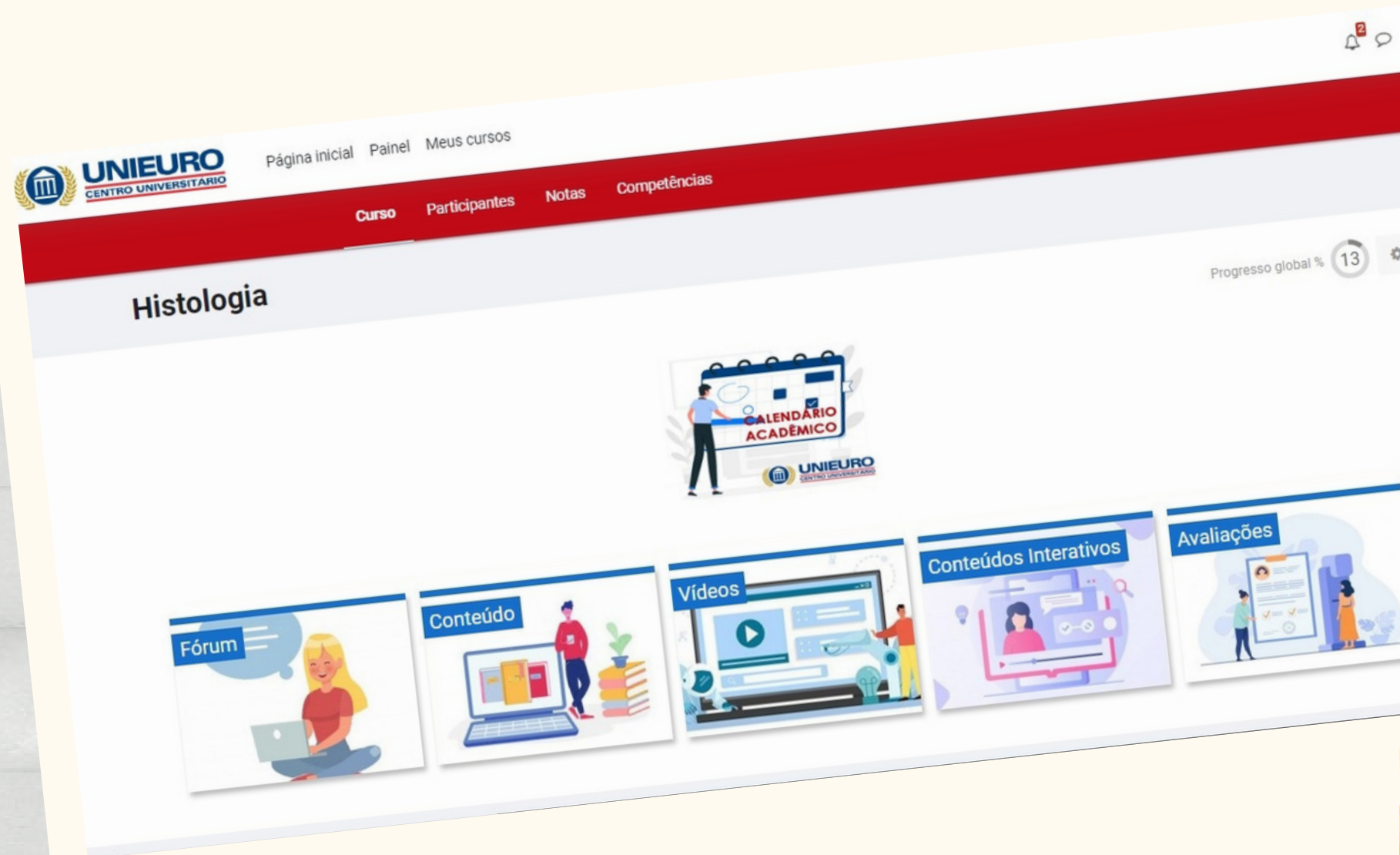
Notas – Para acompanhamento das notas nas atividades da disciplina.

Fórum de Avisos – Apenas o professor tem a autonomia para postagem. É destinado para comunicados quando se fizer necessário.

Minha Biblioteca – ao clicar você será redirecionado para outro espaço onde poderá buscar pelos livros indicados sobre o conteúdo da disciplina além de outros livros.



# O QUE VAI TER NA PÁGINA DA DISCIPLINA EAD



Bloco Fórum : Fóruns Interativos para dúvidas da disciplina e das Atividades conforme o conteúdo.


Bloco Conteúdo: Acesso ao PDF com as indicações de leitura e orientações quanto aos temas dos fóruns.

Bloco Vídeos: Com vídeos gravados pelo professor abordando o assunto de cada unidade da disciplina.


Bloco Conteúdos Interativos: Espaço para o/a Professor(a) acrescentar conteúdos adicionais sobre o tema.

Bloco Avaliações: Espaço da Avaliação Online, Prova Regimental e Prova Substitutiva.





# ATIVIDADES E PROVAS EAD



- 4 Fóruns: um por unidade sendo avaliados de 1 a 10.
- Avaliação Online: realizada de forma remota com 3 tentativas com possibilidade de consultar o material da disciplina.
- Prova Regimental: prova com conteúdos da disciplina, feita de forma presencial na Instituição, com agendamento do horário com datas já determinadas no calendário escolar.
- Prova Substitutiva: prova com conteúdos da disciplina, feita de forma presencial na Instituição, com agendamento do horário com datas já determinadas no calendário escolar.
- A prova Substitutiva é para os alunos que por algum motivo não realizaram o agendamento no período estabelecido ou não compareceram na Prova Regimental e para aqueles que não alcançaram a média 6 na disciplina.
- A nota da Prova Substitutiva, substitui somente a nota da Prova Regimental.
- O agendamento das Provas É OBRIGATÓRIO.
- Caso perca o prazo de agendamento da Prova Regimental deverá realizar o agendamento da Prova Substitutiva.



# CÁLCULO DE NOTAS

AS NOTAS NO EAD SÃO DIVIDAS DA SEGUINTE FORMA:

40% em Atividades SENDO 20% Fórum e 20% avaliação online & 60% em Prova Regimental/Substitutiva. A MEDIA PARA APROVAÇÃO É 6,0.

Para calcular a nota deve fazer o seguinte: Nota do Fórum x 0,05

Exemplo:

$$\text{Nota Fórum 1} - 8,0 \times 0,05 = 0,4$$

$$\text{Nota Fórum 2} - 9,0 \times 0,05 = 0,45$$

$$\text{Nota Fórum 3} - 10,00 \times 0,05 = 0,5$$

$$\text{Nota fórum 4} - 7,0 \times 0,05 = 0,35$$

Neste exemplo a nota final com a soma de todos os fóruns seria: 1,7

# CÁLCULO DE NOTAS

AS NOTAS NO EAD SÃO DIVIDAS DA SEGUINTE FORMA:

Nota final da Avaliação Online x 0,2

Exemplo: Avaliação Online – 6,0 x 0,2 = 1,2

O Cálculo da prova é: Nota da Prova Regimental/Substitutiva x 0,6

Exemplo:

Nota da Prova – 6,0 x 0,6 = 3,6

Nota da Prova – 8,0 x 0,6 = 4,8

Nota da Prova – 10,00 x 0,6 = 6,0

OBS: Reforçamos que você pode acompanhar o lançamento das notas na área: Notas ao acessar a disciplina, conforme citado anteriormente.

OBS: Ao ser lançada no portal a nota da disciplina EAD constará apenas como N1.

# ATRIBUIÇÕES DE PAPEIS:

## O QUE OS PROFESSORES (AS) FAZEM:

Correção dos fóruns

Lançamentos de nota, arredondamento de nota.

Dúvidas sobre o conteúdo.

Elaboração de Material e perguntas das atividades e avaliações.

Responder Mensagem no AVA.

## O QUE A COORDENAÇÃO EAD FAZ:

Configurações da Atividades na plataforma.

Agendamento e aplicação da prova regimental e substitutiva.

Inserção do material dos conteúdos na plataforma.

Comunicados gerais sobre a EAD.



# COMO CONTATAR O PROFESSOR (A) DA DISCIPLINA:

Acessando a barra menu da página inicia da disciplina no campo PARTICIPANTES, clique sobre o nome do professor (a) da disciplina e vá no campo enviar mensagem. A mensagem enviada só será visualizada quando o/a Professor (a) entrar no AVA. Caso queria enviar uma mensagem pelo e-mail, há o endereço de envio também, conforme imagem abaixo.

[Curso](#) [Participantes](#) [Notas](#)

## Projeto Integrador I

### Usuários inscritos

Corresponder

Qualquer ▾

Selecionar ▾

✕

+

Inserir condição

Limpar filtros

Aplicar filtros


2 participantes encontrados

Nome

Todos A B C D E F G H I J K L M N O P Q R S T U V W X Y Z

Sobrenome

Todos A B C D E F G H I J K L M N O P Q R S T U V W X Y Z

|                          | Nome / Sobrenome ▲  | Papéis    | Grupos | Último acesso ao curso |
|--------------------------|---|-----------|--------|------------------------|
| <input type="checkbox"/> | —   | —         | —      | —                      |
| <input type="checkbox"/> |  LARA CAMARA SANCHES | Professor |        | 7 dias 14 horas        |

 **UNIEURO**  
CENTRO UNIVERSITARIO

[Página inicial](#) [Painel](#) [Meus cursos](#)



## LARA CAMARA SANCHES

[Enviar mensagem](#) [Adicionar Contato](#)

[Modificar perfil](#)

Informações pessoais

Endereço de email:  
@UNIEURO.COM.BR

# COMO CONTATAR A COORDENAÇÃO EAD

Você pode tirar suas dúvidas pelo E-mail:

 [Cead@unieuro.edu.br](mailto:Cead@unieuro.edu.br)

Ou pelo Telefone:

 Unidade Águas Claras – 3353-8021  
Unidade Asa Sul – 3445-5741

O horário de Funcionamento da Coordenação é :

- 8h às 17h de segunda a sexta

# COMO CONTATAR A COORDENAÇÃO EAD

A Coordenação EAD tem WhatsApp, você sabia ?

Anote nosso número: (61) 3445-5888

Selecione a Unidade onde estuda (Águas Claras ou Asa Sul) depois: Coordenação EAD.

Obs: No atendimento Online NÃO será repassado notas, senhas, valores de disciplinas ou agendamento de provas.

Será um canal para dúvidas sobre o acesso às disciplinas e a plataforma AVA.





OBRIGADO!